

Adatok rögzítése manuálisan

A manuális adatrögzítés folyamata minden TÖRZS munkafüzet esetében megegyezik. Kattintsunk az alkalmazás bal felső sarkában található TÖRZSEK ikonra. A legördülő menüből válasszuk ki azt a munkafüzetet, amelyben adatokat kívánunk rögzíteni, pl. **EHF/Adományozó TÖRZS**.

A megjelenő felületen a munkafüzet tartalma látható, táblázatba rendezetten:

EHF/Adományozó- TÖRZS

Rekord hozzáadása

Kijelölt sorok törlése

Export

Import

		Név	Telefonszám	Feljegyzés	Cím	Törzslap státusza	EHF/Adomány lekérdezésének helyszíne	Anyja neve	Adószám
		Teszt 01			Atala, Virág u. 1	Aktív	Attala- i Fiókegyház		
		Teszt 02				Inaktív	Attala- i Fiókegyház		

Amennyiben adatokat szeretnénk módosítani, kiegészíteni, kattintsunk a táblázatban a megfelelő névre, végezzük el a módosításokat majd mentjük el az adatokat.

Új név rögzítéséhez kattintsunk a **"Rekord hozzáadása"** ikonra, töltsük ki az adatlapot értelem szerűen, majd mentjük el az adatokat:

Név

Teszt 03

Születési név

Teszt 03

Anyja neve

Teszt Ilona

Cím

Sé, Fő u. 12.

Telefonszám

+36702587458

e- mail cím

teszt03@freemail.hu

Adószám

EHF/Adomány lekérdezésének helyszíne

Ág- i Fiókegyház



Törzslap státusza

Aktív







Feljegyzés

Egyedül élő
özvegyasszony, két
unokája jár
evangélikus hittanra
Dombóváron, Teszt
János és Teszt Erika.

Az **"EHF/Adomány lekérdezésének helyszíne"** mező tartalma is TÖRZS adat: előbb rögzíteni kell a helyszíneket, utána meg fognak jelenni a legördülő menüben. Ehhez nyissuk meg az EHF/Adomány bef. helyszíne TÖRZS munkafüzetet és rögzítsük a helyszínt. A mező mellett

található  ikonra kattintva közvetlenül is megnyitható a munkafüzet (ez az alkalmazás minden felületén lehetséges, közvetlenül is meg lehet nyitni a szükséges TÖRZS munkafüzeteket az  ikon segítségével).

Az adatok rögzítését követően látni fogjuk az új adatokat a munkafüzetben.

EHF/Adományozó- TÖRZS						
<div><div> Rekord hozzáadása</div><div> Kijelölt sorok törlése</div><div> Export</div><div> Import</div><div></div></div>						
	<input type="checkbox"/>	Név ▾	Telefonszám ↕	Cím ↕	Törzslap státusza ↕	EHF/Adomány lekérdezésének helyszíne ↕
<input type="checkbox"/>		Teszt 03	+36702587458	Sé, Fő u. 12.	Aktív	Ág- i Fiókegyház
<input type="checkbox"/>		Teszt 02			Inaktív	Attala- i Fiókegyház
<input type="checkbox"/>		Teszt 01		Atala, Virág u. 1	Aktív	Attala- i Fiókegyház

FONTOS: az alkalmazás használatához nem szükséges minden törzsadat feltöltése, de célszerű.

Változat #4
Szabó Szilárd hozta létre 23 január 2025 08:17:26
Szabó Szilárd frissítette 23 január 2025 09:22:01